

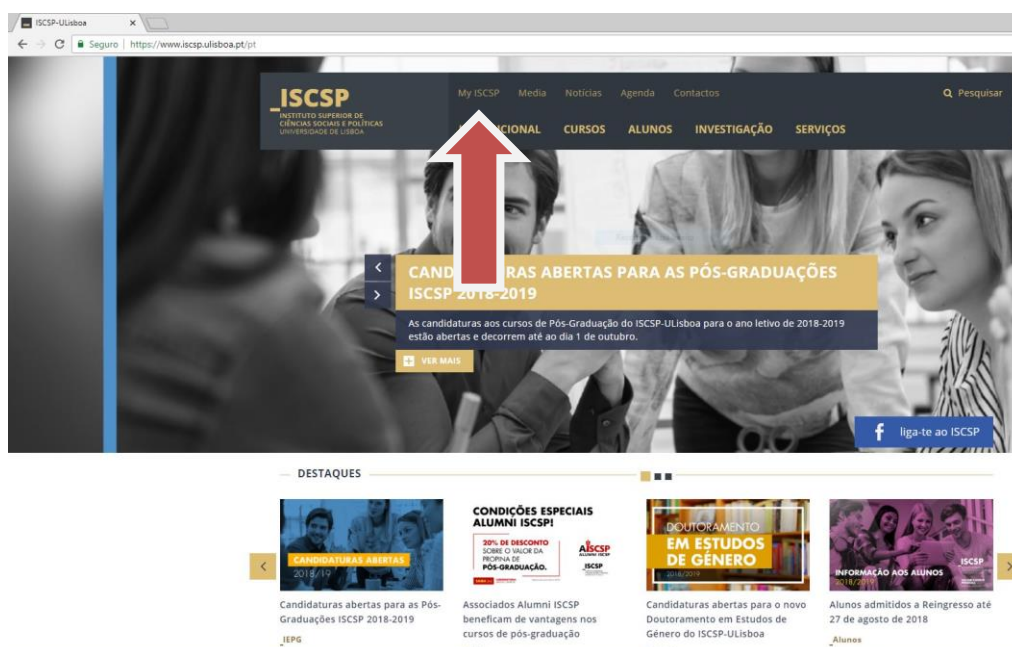
**GEA**  
Gabinete de Estudos Avançados

**1. Número de Aluno e Código do Curso**

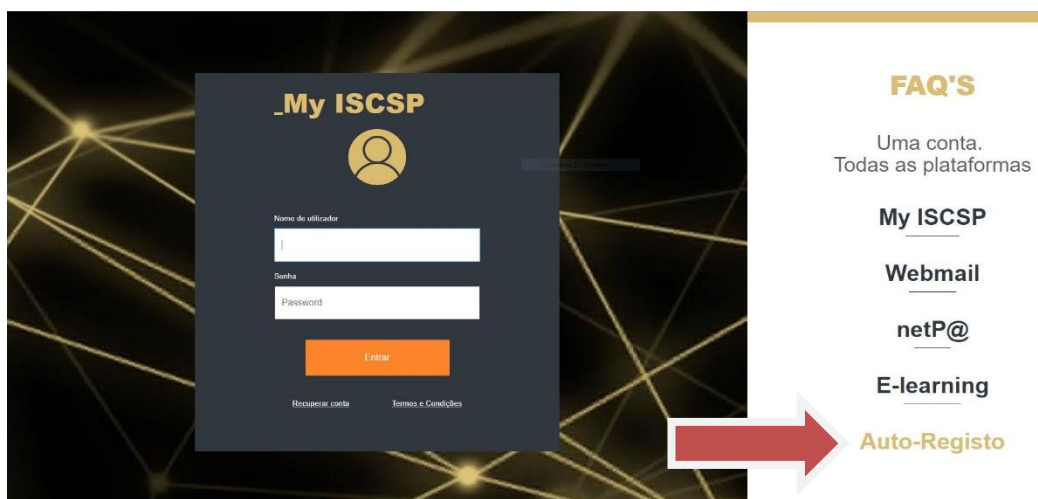
Consulte no website do ISCSP, nas instruções acerca das Matrículas de Mestrado e Doutoramento, o seu número de Aluno/a e o código do Curso onde obteve colocação.  
**Atenção: Caso já tenha sido aluno do ISCSP, deve passar para o Ponto 3, fazendo login com os seus dados de acesso no My ISCSP.**

**2. Auto-Registo**

Ao aceder ao website do ISCSP, deverá seleccionar a opção “My ISCSP” tal como indica a imagem seguinte:

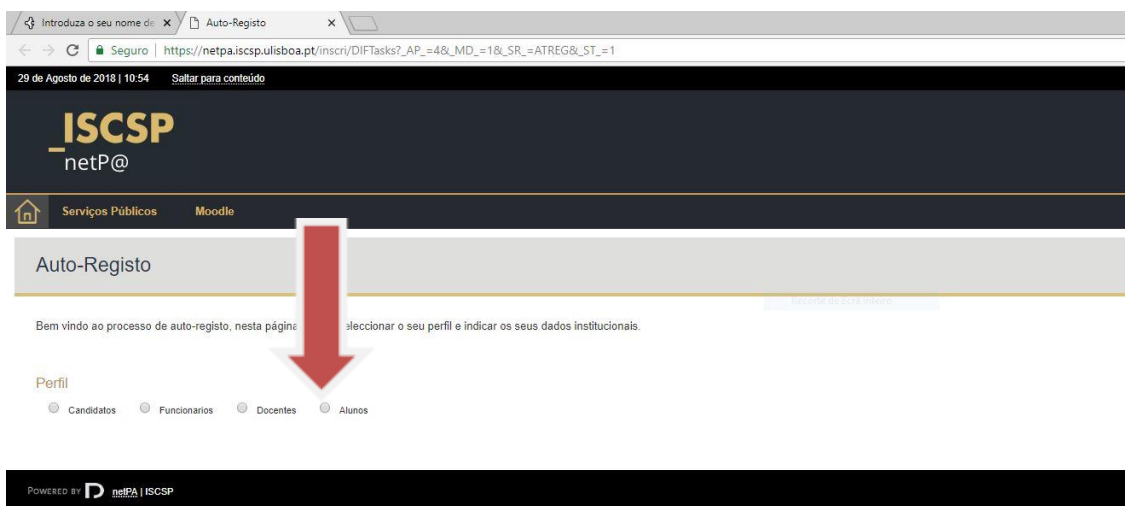


Na janela “My ISCSP” deverá escolher a opção “Auto-Registo”.

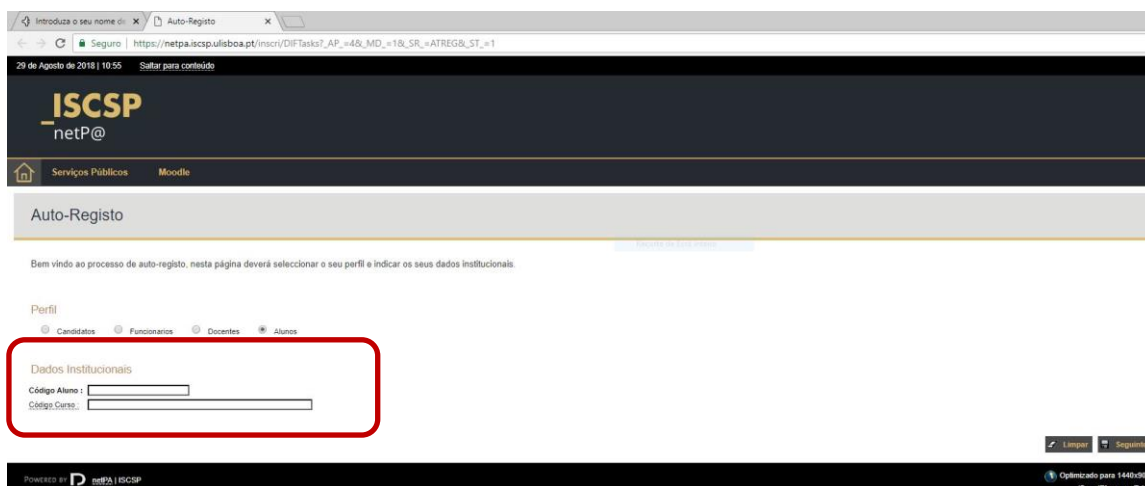


**GEA**  
Gabinete de Estudos Avançados

Será encaminhado/a para o NETPA onde seleciona a opção o “Alunos”, devendo ativar a opção através de um clique em cima da mesma, tal como mostra a imagem seguinte.



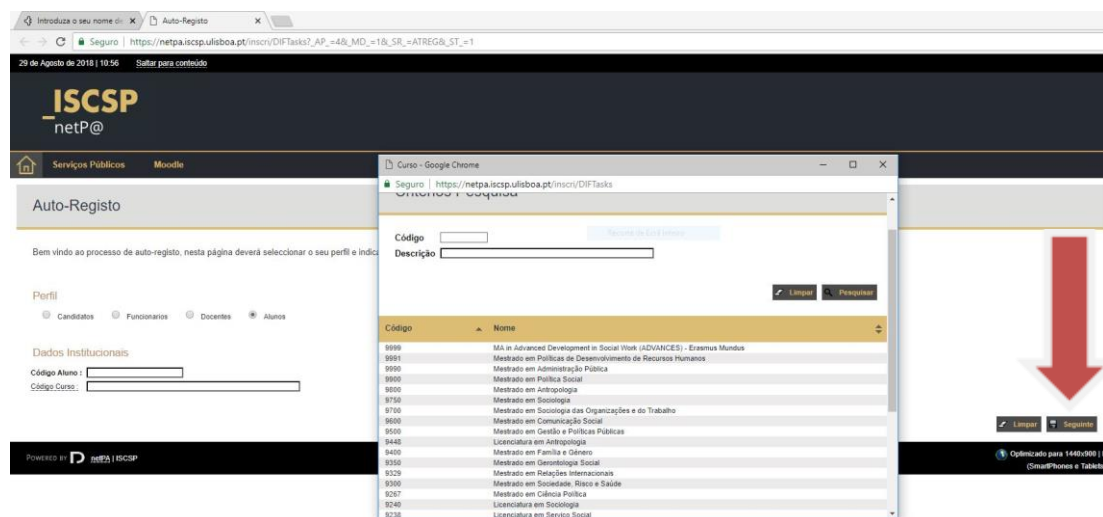
Ao ser selecionado o perfil, irá surgir na mesma janela, uma informação referente aos dados institucionais, ou seja, qual o nº de aluno/a assim como o código do curso, conforme a imagem seguinte.



Em “Código Aluno” introduz o seu número de aluno/a.

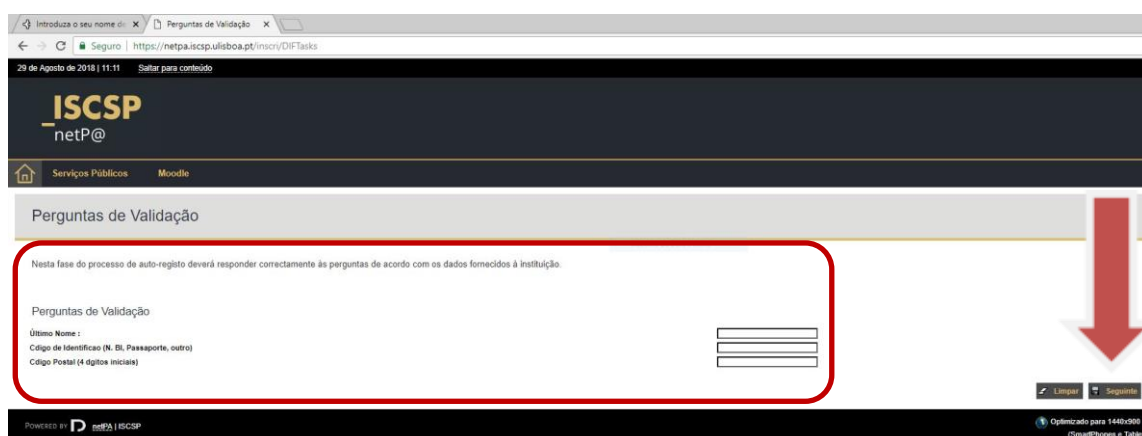
A introdução do código do curso deverá ser feita utilizando o link que se encontra na página, com a descrição “Código Curso:” Ao clicar no link irá surgir uma nova janela, que contém todos os cursos do ISCSP. Deverá, no entanto, escolher o seu curso, pois caso contrário o auto-registo não irá ser validado.

GEA  
Gabinete de Estudos Avançados



Na Janela onde surgem os cursos para escolher deverá seleccionar o curso correspondente, bastando clicar em cima do nome do curso. Após o preenchimento dos “Dados Institucionais” deverá seleccionar a opção “Seguinte”.

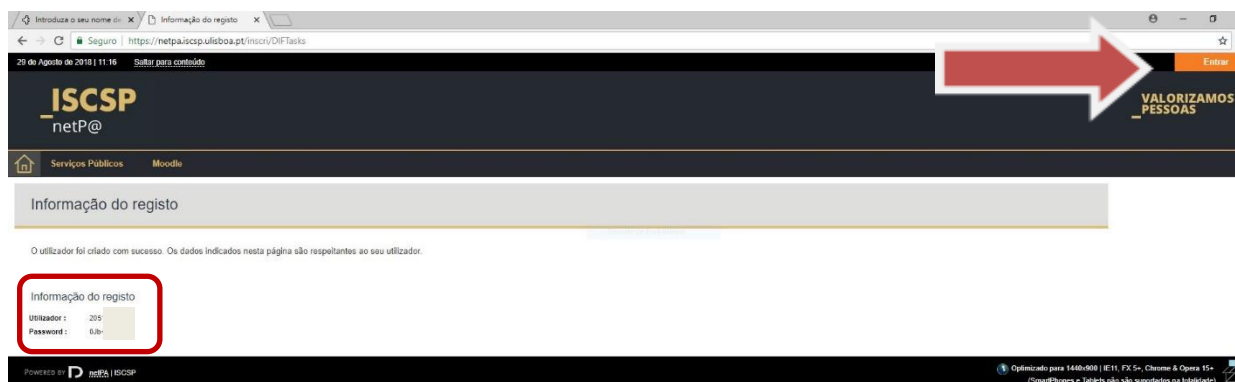
Irá surgir uma nova janela com um questionário de validação, onde serão efetuadas algumas perguntas aleatórias e em que a resposta deverá ser de acordo com a sua situação pessoal e que consta na base de dados do ISCSP, pois caso contrário a aplicação irá emitir uma mensagem de erro e o nº de tentativas disponíveis. Os alunos sem Número de Contribuinte Português, quando solicitado, devem inserir “999999999”.



Após o preenchimento deverá efetuar “Seguinte” para continuar.

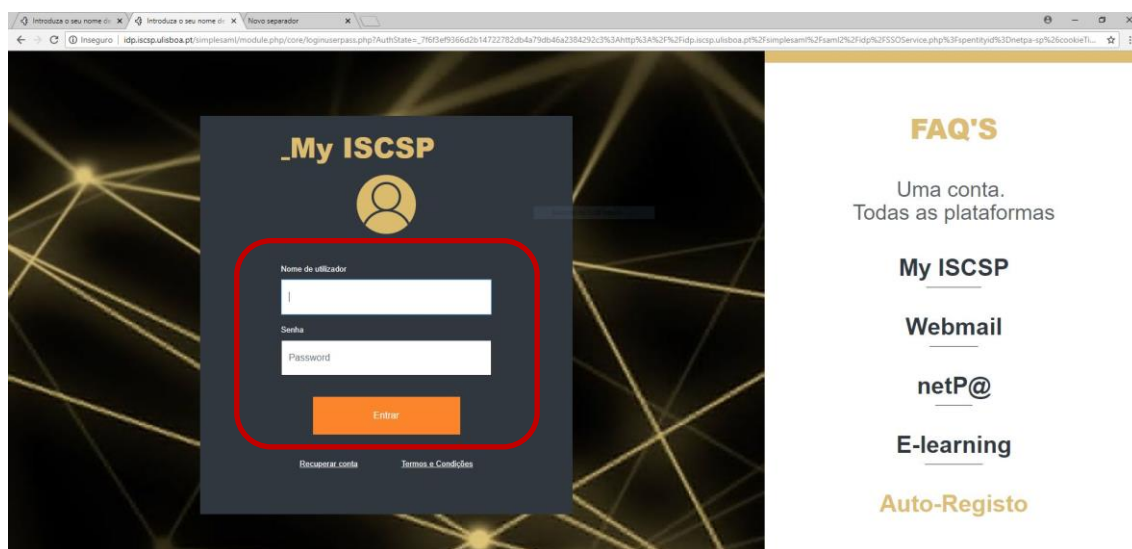
**GEA**  
Gabinete de Estudos Avançados

Após a resposta correta será apresentada uma nova página onde irá constar a informação do Utilizador e a respetiva password, deverá guardá-la para poder entrar no portal.



### 3. Login

Após o registo, deverá clicar em “Entrar” no canto superior direito da janela, que irá encaminhar para a página do “My ISCSP”, onde deverá colocar o Nome de Utilizador e a Password e clicar em “Entrar”.

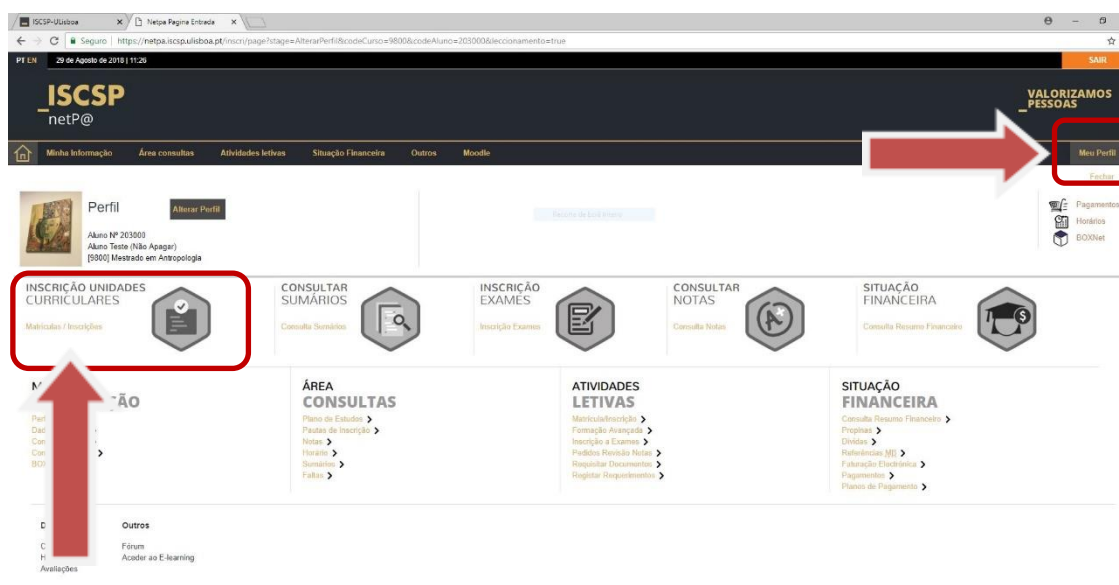


Após a autenticação, será direcionado/a para o NETPA.

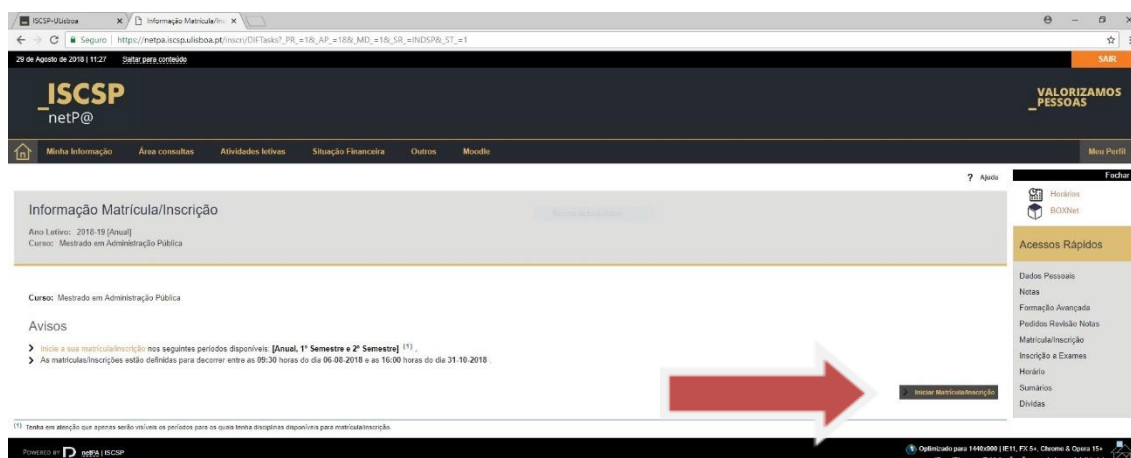
**GEA**  
Gabinete de Estudos Avançados

## 4. Inscrição em Unidades Curriculares

A inscrição deverá ser feita através do serviço “Inscrição Unidades Curriculares” que se encontra disponível no portal, para tal deverá clicar no link com a informação “Matrículas/Inscrições”. Na opção Meu Perfil, ao seleccionar “Alterar Fotografia” e deve anexar a sua fotografia em formato digital.

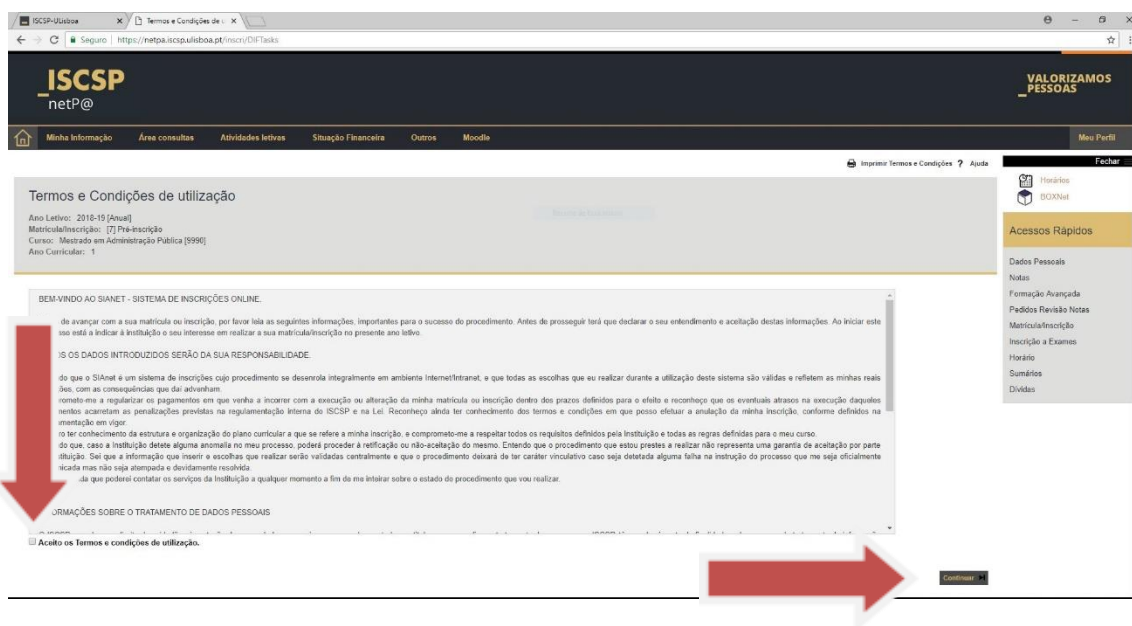


Irá ser direcionado para uma nova página onde irá dar início à sua matrícula, para tal deverá clicar no link com a informação “Iniciar Matrícula/Inscrição”.

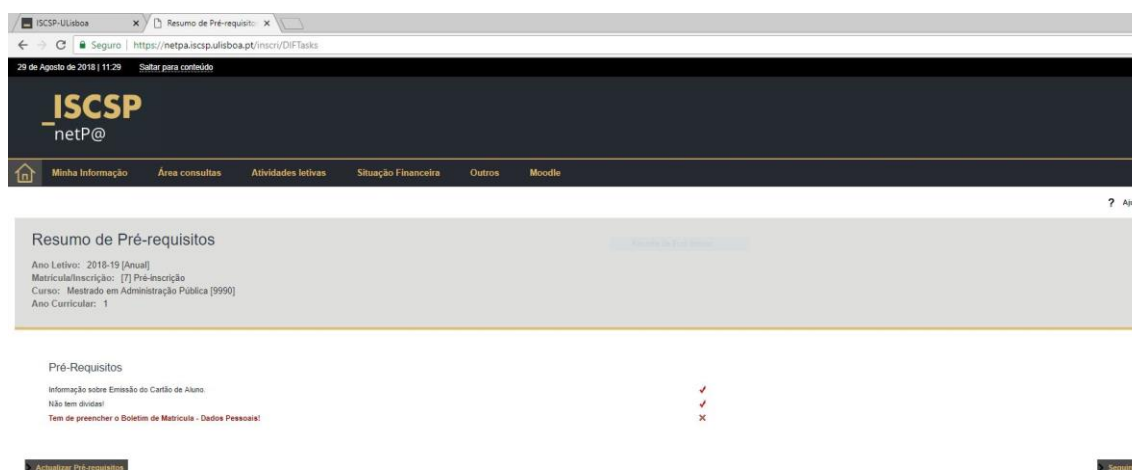


**GEA**  
Gabinete de Estudos Avançados

Ao dar início à sua matrícula, ao aceitar os termos e as condições, deve clicar em “Continuar” para continuar o processo de matrícula.



Será depois direcionado para a página dos pré-requisitos, indicando se os mesmos estão corretamente validados.



Enquanto os pré-requisitos não estiverem preenchidos e validados não poderá prosseguir com a sua inscrição.



**GEA**  
Gabinete de Estudos Avançados

No pré-requisito “Tem de Preencher o Boletim de Matrícula – Dados Pessoais” terá de preencher as informações solicitadas nos campos assinaladas na imagem abaixo.

Só após o preenchimento dos três campos, seleciona “Gravar dados pessoais”.

The screenshot shows the 'Boletim de matrícula' form on the ISCSP netP@ portal. The form is divided into sections: 'Dados do aluno', 'Percurso académico', and 'Dados dos pais'. The 'Dados pessoais' section is highlighted with red arrows, indicating the fields to be filled: 'Data de nascimento' (29/03/1980), 'Gênero' (Masculino), 'Estado civil' (Solteiro(a)), 'Tipo de identificação' (Passaporte), 'Nº do documento de identificação' (123456), 'Data de emissão do documento de identificação' (03/08/2015), 'Data de validade do documento de identificação' (21/09/2022), 'Número beneficiário Segurança Social', 'Nacionalidade' (Portuguesa), 'Naturalidade' (Portuguesa), 'País' (Burundi), 'Necessidade especial' (Nenhuma), and 'Apoio à necessidade especial' (Nenhuma). A red arrow points to the 'Gravar dados pessoais' button.

Após o preenchimento dos pré-requisitos será direcionado para a sua matrícula/inscrição.

The screenshot shows the 'Informação Matrícula/Inscrição' page on the ISCSP netP@ portal. The page displays the course 'Mestrado em Administração Pública' for the academic year '2018-19 [Anual]'. It includes a section for 'Avisos' with information about the registration periods. A red arrow points to the 'Iniciar Matrícula/Inscrição' button.

Na página seguinte poderá escolher qual o regime de estudo pretendido, ou seja, Tempo Integral ou Tempo Parcial. Devendo também assinalar se é candidato a Bolsa.

**Tempo Integral = Inscrição em todas as unidades curriculares do ano em que se inscreve**

**Tempo Parcial = Inscrição até 50% dos Créditos no ano a que se inscreve**

## GUIA DE MATRÍCULAS MESTRADOS E DOUTORAMENTOS

ISCSP-ULisboa

29 de Agosto de 2018 | 11:30 | Sair para conteúdo

**ISCSP**  
netP@

Minha Informação | Área consultas | Atividades letivas | Situação Financeira | Outros | Moodle

Histórico do Aluno

Ano Letivo: 2018-19 [Anual]  
Matrícula/Inscrição: [7] Pré-inscrição  
Curso: Mestrado em Administração Pública [9990]  
Ano Curricular: 1

Ciclo: 2º ciclo  
Plano: Plano 2018/2017  
Ramo: Tronco Comum  
Ano Curricular: [1 +]  
Regime Estud. Seleccione  
Regime de Frequência: Nenhum

Candidatura a bolsas dos Serviços de Ação Social (1º e 2º ciclo) ou FCT (exclusivamente 3º ciclo):

☐ Tenho candidatura efetuada, carregar documento comprovativo. [Escolher ficheiro](#) (Nenhum ficheiro selecionado)  
☐ Comprometo-me a candidatar-me à atribuição de bolsas dos Serviços de Ação Social (1º e 2º ciclo) ou FCT (exclusivamente 3º ciclo) no prazo legalmente previsto.  
☐ Não me pretendo candidatar.

Tipo de Aluno

1º Semestre: Normal  
2º Semestre: Normal

[Continuar](#)

**Nota: A seleção do regime de estudos é definitiva, ou seja, uma vez escolhido e a sua inscrição finalizada, não poderá proceder à sua alteração.**

Após a sua seleção deverá clicar em “Continuar” para prosseguir com a sua inscrição.

Após a sua seleção deverá clicar em “Continuar” para prosseguir com a sua inscrição. Ao efetuar o passo seguinte, é-lhe apresentada as disciplinas do ano corrente. Deverá ter em atenção que deverá selecionar todas as disciplinas em cada semestre, caso contrário a sua inscrição não será validada corretamente, exceto se o regime estudo seja em Tempo Parcial.

ISCSP-ULisboa

Inscrição a Disciplinas

Ano Letivo: 2018-19 [Anual]  
Matrícula/Inscrição: [7] Pré-inscrição  
Curso: Mestrado em Administração Pública [9990]  
Ano Curricular: 1

Plano: [5] Plano 2018/2017  
Ramo: [1] Tronco Comum  
Regime: Nenhum  
ECTS Aprobados: 0

Períodos Disponíveis: 1º Semestre e 2º Semestre

1 período 1º Semestre

ECTS da Inscrição = [30.00] 1º Semestre = [30.00]

| Ano/Sem.                          | Duração | Ramo | Código  | Descrição  | Tipo | ECTS | Estado | Ação |
|-----------------------------------|---------|------|---------|--|------|------|--------|------|
| [ Disciplinas Normais (4 Ramos) ] |         |      |         |  |      |      |        |      |
| [X] 1                             | 51      | 1    | 9990108 | Controlo da Gestão Pública                           | N    | 5    |        |      |
| [X] 1                             | 51      | 1    | 9990101 | Gestão Pública                                       | N    | 5    |        |      |
| [X] 1                             | 51      | 1    | 9990105 | Gestão de Recursos Humanos na Administração Pública  | N    | 5    |        |      |
| [X] 1                             | 51      | 1    | 9990107 | Metodologia de Investigação na Administração Pública | N    | 5    |        |      |
| [X] 1                             | 51      | 1    | 9990103 | Política e Gestão Organizacional                     | N    | 5    |        |      |
| [X] 1                             | 51      | 1    | 9990102 | Técnicas e Processos de Políticas Públicas           | N    | 5    |        |      |

Legenda: [X] = normal [O] = opção e [M] = modular

[Inscrição](#)



## GUIA DE MATRÍCULAS MESTRADOS E DOUTORAMENTOS

Após a seleção das disciplinas pretendidas em cada semestre e ao efetuar “seguinte” surge-lhe um ecrã com o resumo da sua escolha, caso verifique que está tudo correto, deverá clicar em “Confirmar” para continuar. Se pretender modificar a sua inscrição, basta selecionar essa opção no ecrã.

**Confirmação da Matricula/Inscrição**

Ano Letivo: 2019-18 (Atual) | Plano: (5) Plano 2019/2017  
Matricula/Inscrição: (7) Pré-inscrição | Ramo: (1) Tronco Comum  
Curso: Mestrado em Administração Pública (9999) | Regime: Noturno  
Ano Curricular: 1 | ECTS Aprobados: 0

ECTS por período: 1º Semestre (S1) = [10.0], 2º Semestre (S2) = [10.0]

ECTS da Inscrição = [60.0]

| Ano Sem. | Período | Disciplina   | ECTS | Tipo | Ação      |
|----------|---------|--|------|------|-----------|
| 1        | S1      | Cursos de Gestão Pública                             | 5    | N    | Inscrever |
| 1        | S1      | Dezido da Realidade Humana na Administração Pública  | 5    | N    | Inscrever |
| 1        | S1      | Gestão Pública                                       | 5    | N    | Inscrever |
| 1        | S1      | Metodologia de Investigação na Administração Pública | 5    | N    | Inscrever |
| 1        | S1      | Política e Gestão Corporativa                        | 5    | N    | Inscrever |
| 1        | S1      | Técnicas e Processos de Políticas Públicas           | 5    | N    | Inscrever |
| 1        | S2      | Cursos de Políticas                                  | 5    | N    | Inscrever |
| 1        | S2      | Dezido da Realidade                                  | 5    | N    | Inscrever |
| 1        | S2      | Iniciativa e Políticas de Regulação                  | 5    | N    | Inscrever |
| 1        | S2      | Serviços e Processos de Investigação                 | 5    | N    | Inscrever |
| 1        | S2      | TIC e Inovação Externas                              | 5    | N    | Inscrever |
| 1        | S2      | Teia do Serviço Público                              | 5    | N    | Inscrever |
| -        | S2      | Normal   | -    | -    | N         |
| -        | S1      | Normal   | -    | -    | N         |

Legenda: [N] = normal [O] = opção [M] = modular

**Confirmar**

Caso a sua escolha das disciplinas não respeite as regras estabelecidas pelo ISCSP a aplicação emitirá uma mensagem.

Caso a matrícula esteja correta, abrirá uma página com a indicação de “Matrícula/Inscrição concluída”.

**Matricula/Inscrição concluída**

Ano Letivo: 2019-18 (Atual)  
Matricula/Inscrição: (7) Pendente de validação  
Curso: Mestrado em Administração Pública (9999)  
Ano Curricular: 1

**Informações**

O processo foi concluído. A sua Matricula/Inscrição ficou no estado **Pendente de validação**

Depois de concluir a Matricula/Inscrição, volte à página [ [Informação da Matricula/Inscrição](#) ] para aceder a informação importante do seu interesse.

**Pagamento dividido** - Caso tenha dívidas poderá regularizar a sua situação através deste link.

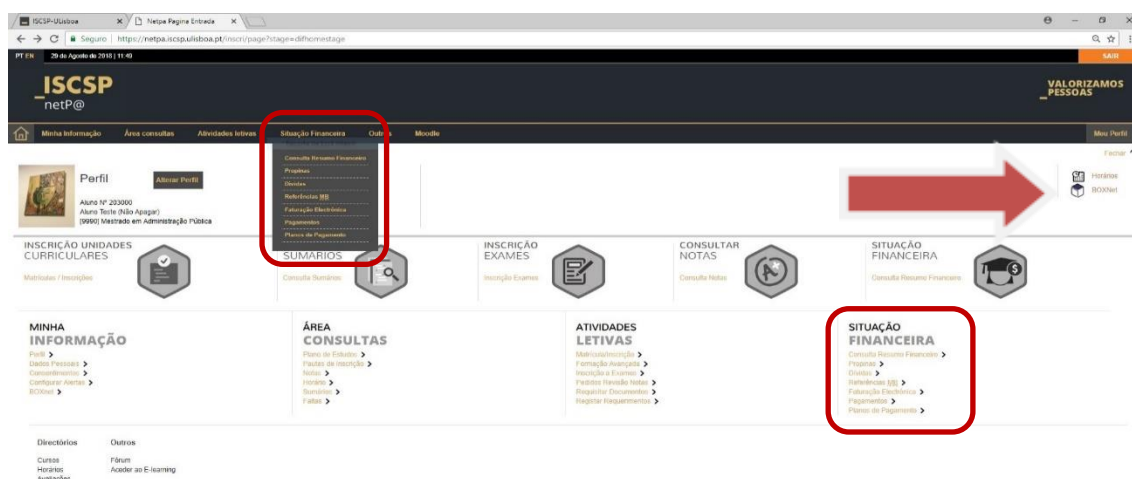
**Requisito de validação** - necessita de ter instalado o Adobe Acrobat Reader para visualizar o comprovativo

**Requisito de validação**

**GEA**  
Gabinete de Estudos Avançados

Após a sua inscrição com sucesso no portal, poderá consultar o valor de propinas, taxas e do seguro escolar, assim como os dados para pagamento através de Ref. Multibanco ou Paypal, para tal, deverá seleccionar a opção “Pagamento Dívidas”. Os comprovativos de matrícula e recibos estarão sempre disponíveis na área “BOXNET”, não sendo necessário a impressão e apresentação do comprovativo no Gabinete de Estudos Avançados.

No seu perfil de NETPA, poderá também consultar os dados para pagamento nos itens assinalados como “Situação Financeira”.



A matrícula/inscrição apenas se torna efetiva após a validação dos serviços dos seguintes requisitos:

- Pagamento da 1ª prestação da propina, a taxa de efetivação de matrícula e do seguro escolar;
- Apresentação no Gabinete de Estudos Avançados do documento de identificação, uma fotografia tipo passe, os certificados/diplomas originais e o boletim de vacinas com vacina contra o tétano em dia, caso a candidatura tenha sido apresentada online, até ao dia 19 de Outubro. (Exclusivo para os alunos admitidos em 2018/2019).

Em caso de dúvida, contacte o Gabinete de Estudos Avançados:

Piso 2 - Gabinete 38

e-Mail: [gea@iscsp.ulisboa.pt](mailto:gea@iscsp.ulisboa.pt) – Telefone: (+351) 213 619 431

Deseja-lhe os melhores sucessos no percurso que agora inicia no ISCSP-ULISBOA.

**BEM-VINDO/A!**